THIS DRAWING IS UNPUBLISHED. VERTRAULICHE UNVERÖFFENTLICHTE ZEICHNUNG
© COPYRIGHT 1997 BY AMP INCORPORATED. ALL RIGHTS RESERVED. ALLE RECHTE VORBEHALTEN

NOT RELEASED FOR PUBLICATION
NICHT FÜR VERÖFFENTLICHUNG

MATED WITH PARTS HSB 6/35

LAST	DIST
A1	-

REVISIONS / ÄNDERUNGEN

	LTR	DESCRIPTION / BESCHREIBUNG	DATE	DWN	APVD
	A1	Zeichnungsnr.ÄD	04.06.98	SN	AK

Maßbild
Outline drawing

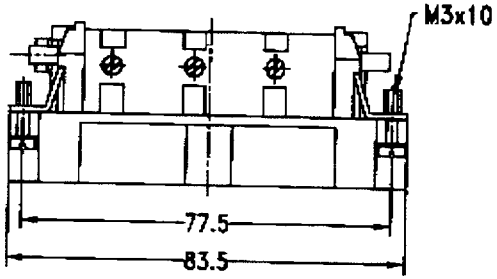

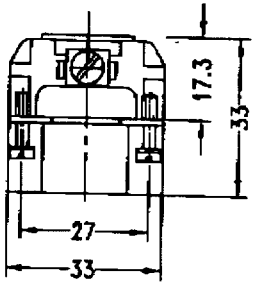

Montagehinweis
Assemling instruction

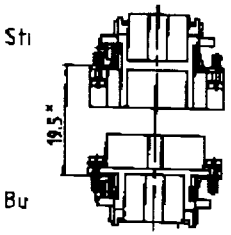

x Abstand für sichere Kontaktgabe max: 21 mm

Kontaktanordnung
Contact arrangement

Ansicht Anschlußseite
view from termination side

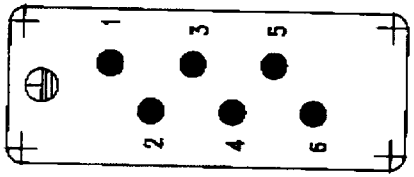

Montageausschnitt bei Verwendung ohne Gehäuse
Panel cut-out for contact insert when used without housing

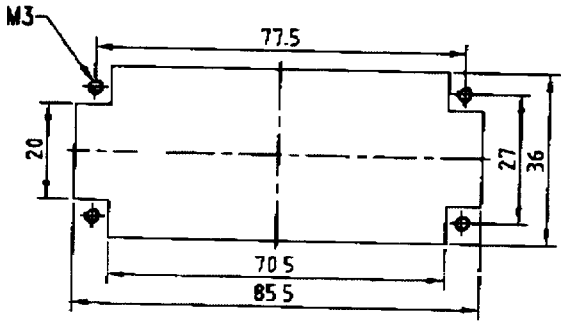

Notes,

1. Material: insert, PC
   UL-File Nr E101788(R)
2. Finish. contact, Ag

Bemerkungen,

1. Material: Einsatz PC
   UL-File Nr. E101788(R)
2. Oberfläche: Kontakt, Ag

1	Stifteinsatz HSB 6/35 Schraub	1	beige	1	-
1-1	DESCRIPTION / BENENNUNG		MATERIAL	COLOR / FARBE	ITEM NO. POS. / REMARKS / BEMERKUNGEN

HSB 6/35.SN.S

GENERAL TEXT / BESTELLTEXT

DIMENSIONS / DIMENSIONEN: mm

MATERIAL: -

FINISH / OBERFLÄCHE: -

DWN Schweiger 04.06.98
CHK Kramer 04.06.98
APVD -
PRODUCT SPEC / PRODUKTSPEC. 108-74006
APPLICATION SPEC / VERWENDUNGSSPEC. 114-74007
WEIGHT / GEWICHT 86 g

AMP
HTS Elektrotechnik
53819 Neunkirchen, Germany

NAME
MALE INSERT
STIFTEINSATZ HSB

SIZE	CAGE CODE	DRAWING NO / ZEICHNUNGS-NR.	RESTRICTED TO / NUR FÜR
A3	00779	C-1104204	-

CUSTOMER DRAWING /KUNDENZEICHNUNG

MASSSTAB 1:1 BLATT 1 VON 1 REV A1

AMP 1470-19 REV 27.JUN96

This is a TRANSLATED file from Computervision, Inc., Medusa Revision 12 2.57